

東山國小 智慧教室



使用iPad行動教學
發揮資訊融入成效
像極了愛情

陳世銘 0937-225779

葳格國際學校 小學部北屯校區校長

國立臺中教育大學、勤益科大兼任助理教授

samichen@gmail.com



■你心目中的iPad 教學模式為何？





課程大綱

- 相機
- 備忘錄
- 分享
- 鍵盤技巧
- 分割顯示
- 多工處理
- Apple Teacher

3



■ 相機

4



- 編輯照片
- 畫筆
- 橡皮擦
- 選擇區域
- 尺規
- 其他功能

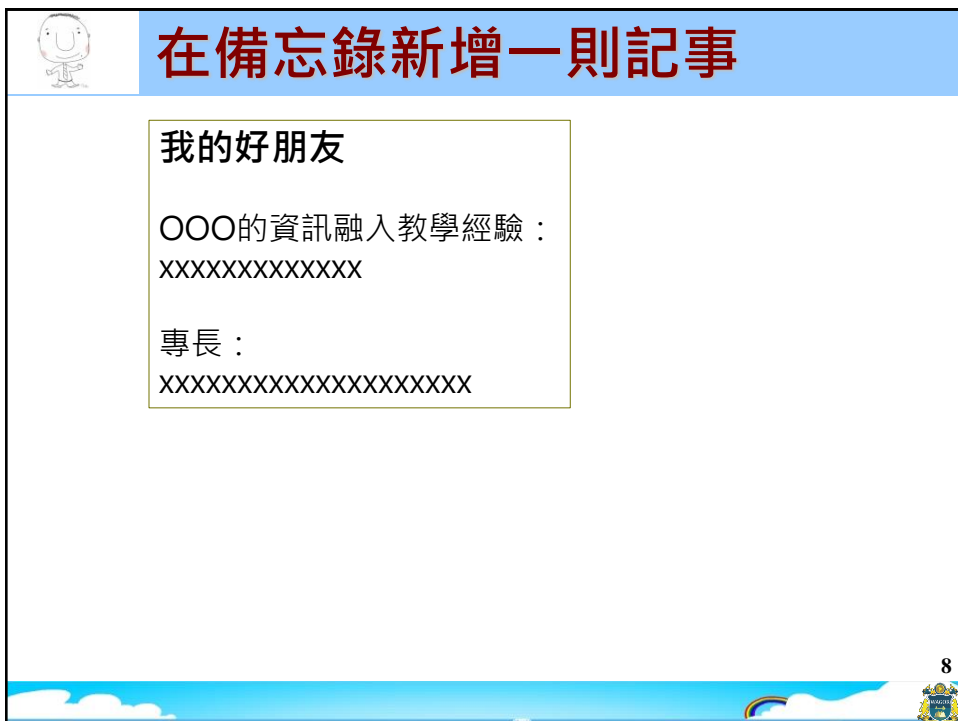
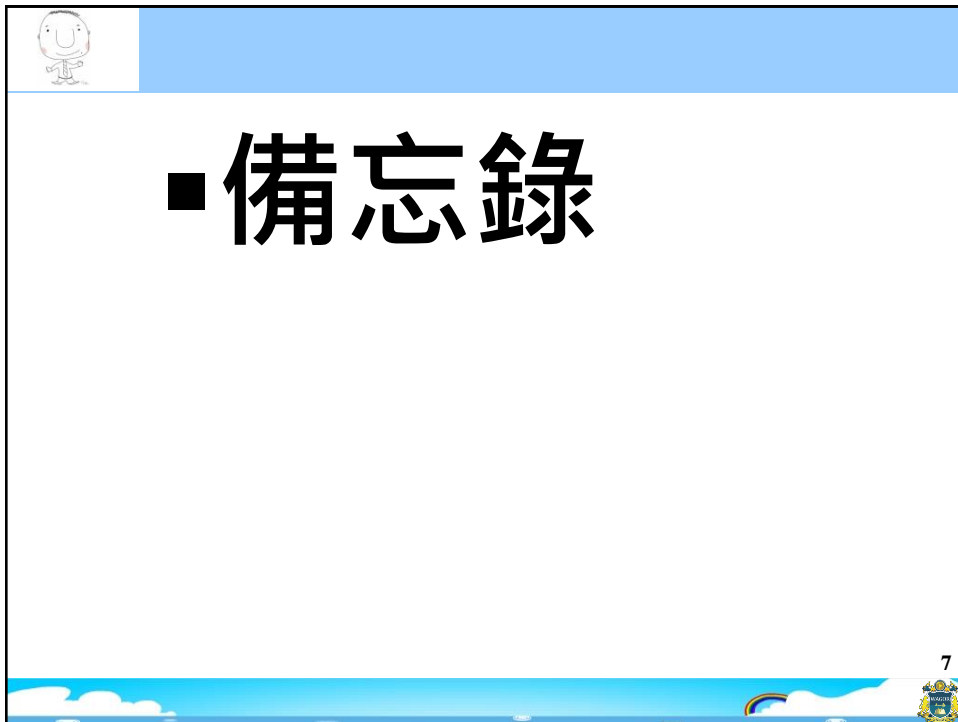
5



拿iPad，讓好朋友幫你拍照

- 請加入 Classroom
- 課程代碼：**nmqepbe**
- 請將拍攝朋友的照片，
上傳到課堂作業：「上傳朋友照片」

6



備忘錄好用功能



- 畫筆
- 拍照錄影

9


藍芽 保持開啟

- 設定 / 藍芽 / 開啟



10




■ 鍵盤技巧




11



■ 請輸入「東山12國小@#\$」




12




■ 請輸入「冬山使用iPad教學」

13



■ 分割顯示APP

14





■ 多工處理

- 在 iPadOS 中，您可以透過「多工處理」同時使用兩個 app、在觀看影片時回覆電子郵件、使用手勢切換 app 等等。

16




同時使用兩個App

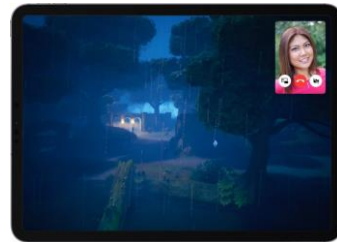
- 滑動置前
- 分割顯示
- 子母畫面

17





同時使用兩個App-子母畫面

- 原本觀看YouTube時，只要點一下 ，影片畫面就會縮小到顯示器的角落。可以進行像邊看電視節目邊回覆電子郵件這種事。
- 但目前YouTube僅限制付費會員（[Youtube Premium](#)）才能夠使用






18






■ iPad 手勢控制功能

19



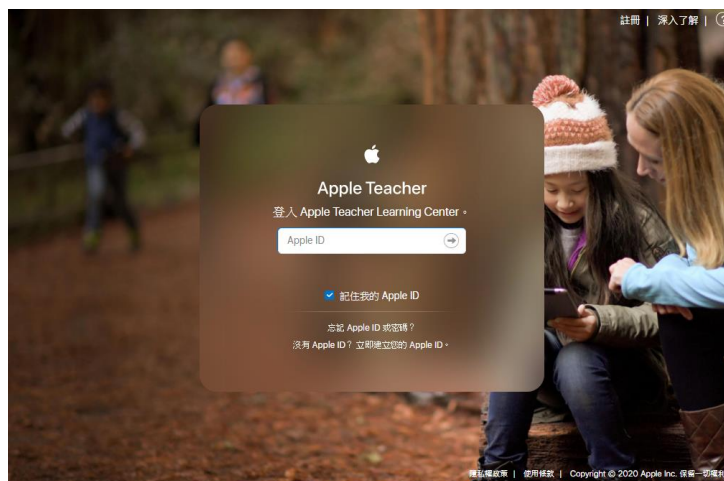
■ Apple Teacher

20





- <https://appleteacher.apple.com/>



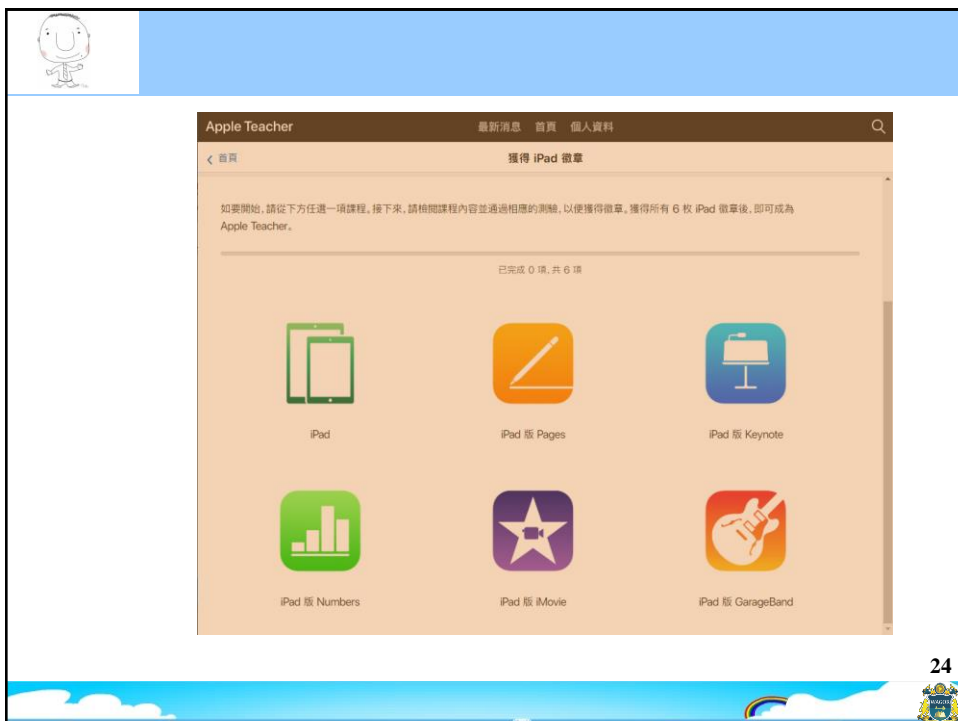
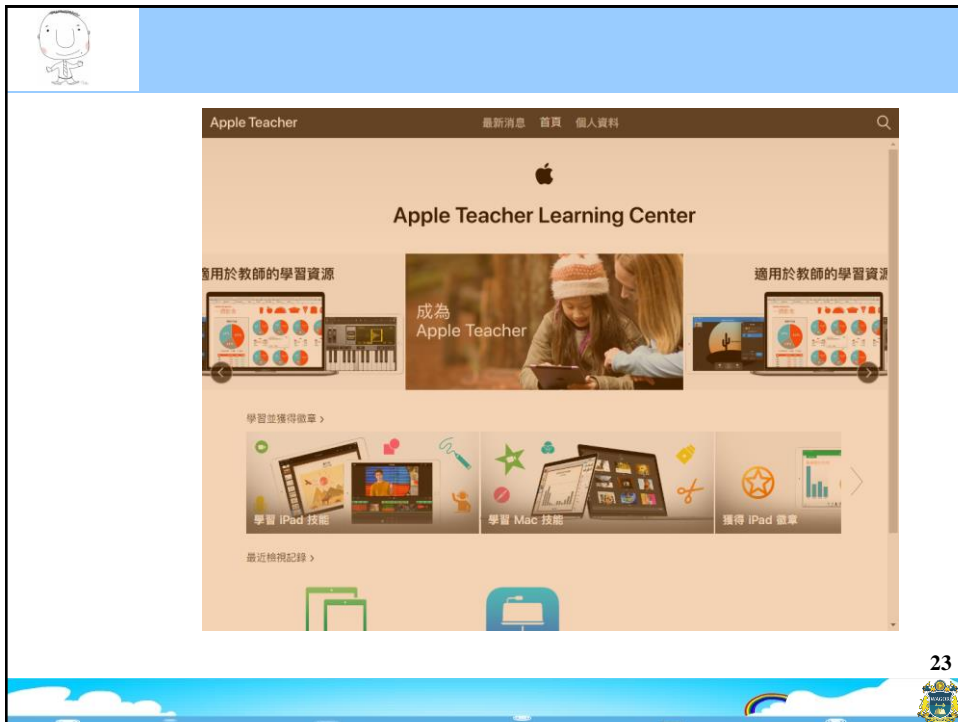
21



學習並獲得徽章類別

- iPad（6類，每類5題）
- Mac（6類，每類5題）
- Swift Playgrounds（4類，每類5題）

22





綠色標籤-獲得某類全數徽章

Apple Teacher

Apple Teacher

認證書

陳 世銘

獲證日期: 8月 05, 2020

雙格小學
北屯校區, 臺中市北屯區, 台灣

Apple Teacher
Swift Playgrounds

認證書

陳 世銘

獲證日期: 8月 05, 2020

雙格小學
北屯校區, 臺中市北屯區, 台灣

Apple Teacher

Apple Teacher
Swift Playgrounds

iPad	Mac	程式設計概念 Swift Playgrounds App Swift 程式碼 在課堂中教授程式編寫
iPad 版 Pages	Mac 版 Pages	
iPad 版 Keynote	Mac 版 Keynote	
iPad 版 Numbers	Mac 版 Numbers	
iPad 版 iMovie	Mac 版 iMovie	
iPad 版 GarageBand	Mac 版 GarageBand	

28



- 今天的目標，獲得iPad徽章

29

